

ПОДАЧА ЗАЯВЛЕНИЯ НА РПГУ НА ПРЕДОСТАВЛЕНИЕ УСЛУГИ

**«ПРИЁМ НА ОБУЧЕНИЕ В ОБРАЗОВАТЕЛЬНЫЕ
ОРГАНИЗАЦИИ МОСКОВСКОЙ ОБЛАСТИ,
РЕАЛИЗУЮЩИЕ ПРОГРАММЫ СРЕДНЕГО
ПРОФЕССИОНАЛЬНОГО ОБРАЗОВАНИЯ
НА 2024-2025 УЧЕБНЫЙ ГОД**

ШАГ 1

ДЛЯ ПОДАЧИ ЗАЯВЛЕНИЯ НА ПРЕДОСТАВЛЕНИЕ УСЛУГИ «ПРИЁМ НА ОБУЧЕНИЕ В ОБРАЗОВАТЕЛЬНЫЕ ОРГАНИЗАЦИИ МОСКОВСКОЙ ОБЛАСТИ, РЕАЛИЗУЮЩИЕ ПРОГРАММЫ СРЕДНЕГО ПРОФЕССИОНАЛЬНОГО ОБРАЗОВАНИЯ НА 2024-2025 УЧЕБНЫЙ ГОД» НЕОБХОДИМО ПЕРЕЙТИ НА РЕГИОНАЛЬНЫЙ ПОРТАЛ ГОСУДАРСТВЕННЫХ И МУНИЦИПАЛЬНЫХ УСЛУГ (РПГУ):

[HTTP://USLUGI.MOSREG.RU](http://uslugi.mosreg.ru)

Портал государственных и муниципальных услуг Московской области

Темы Гражданам Бизнесу

Ростов А.И.

ДОПОЛНИТЕЛЬНЫЕ ВЫПЛАТЫ МЕДИЦИНСКОМУ ПЕРСОНАЛУ

Посмотреть информацию, зарегистрироваться для получения выплат, подать заявление

[ПОДРОБНЕЕ](#)

Чем мы можем быть полезны?

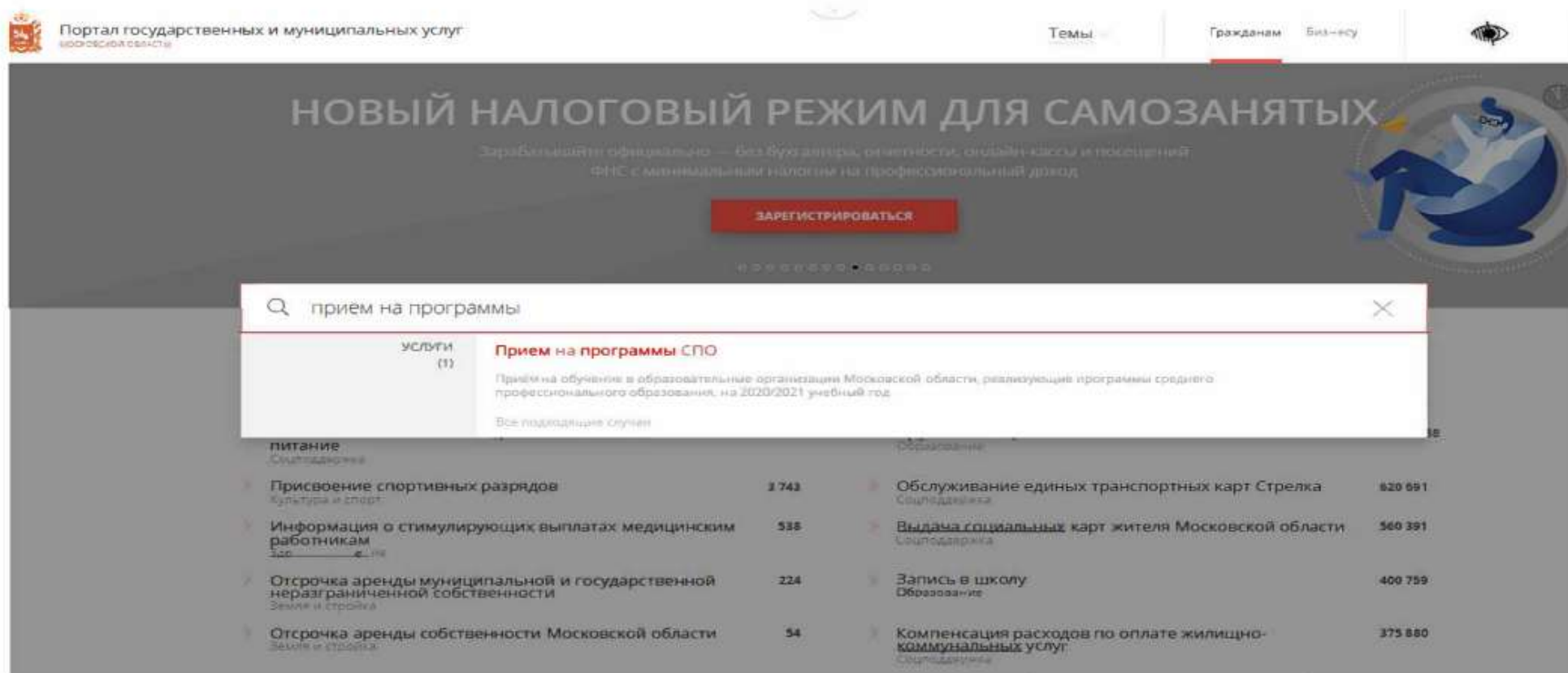
Например: государственная пенсия, социальное пособие, пособие по уходу за ребенком

НОВЫЕ	всего обращений	ПОПУЛЯРНЫЕ	ВСЕГО ОБРАЩЕНИЙ
Назначение ежемесячной денежной выплаты на питание Социальная поддержка	303 085	Кружки и секции Образование	1 243 588
Присвоение спортивных разрядов Спорт, физкультура и спорт	3 743	Обслуживание единых транспортных карт Стрелка Социальная поддержка	620 091
Информация о стимулирующих выплатах медицинским работникам Зарплата и персонал	538	Выдача социальных карт жителя Московской области Социальная поддержка	560 391
Отсрочка аренды муниципальной и государственной неразграниченной собственности Земле и строение	224	Запись в школу Образование	460 759
Отсрочка аренды собственности Московской области	54	Компенсация расходов по оплате жилищно-коммунальных услуг	375 880

ШАГ 2

СПОСОБ №1

В ПОИСКОВОЙ СТРОКЕ РПГУ ВВЕСТИ СЛОВА «ПРИЕМ НА ПРОГРАММЫ СПО» И ВЫБРАТЬ УСЛУГУ «ПРИЁМ НА ОБУЧЕНИЕ В ОБРАЗОВАТЕЛЬНЫЕ ОРГАНИЗАЦИИ МОСКОВСКОЙ ОБЛАСТИ, РЕАЛИЗУЮЩИЕ ПРОГРАММЫ СРЕДНЕГО ПРОФЕССИОНАЛЬНОГО ОБРАЗОВАНИЯ НА 2024-2025 УЧЕБНЫЙ ГОД»



ШАГ 2

СПОСОБ №2

НА ГЛАВНОЙ СТРАНИЦЕ РПГУ ОПУСТИТЬСЯ ДО РАЗДЕЛА «УСЛУГИ ПО ТЕМАМ» И ВЫБРАТЬ ТЕМУ «ОБРАЗОВАНИЕ», ДАЛЕЕ ВЫБИРАТЬ ИЗ СПИСКА УСЛУГ ПО ТЕМЕ «ПРИЁМ НА ПРОГРАММЫ СПО»

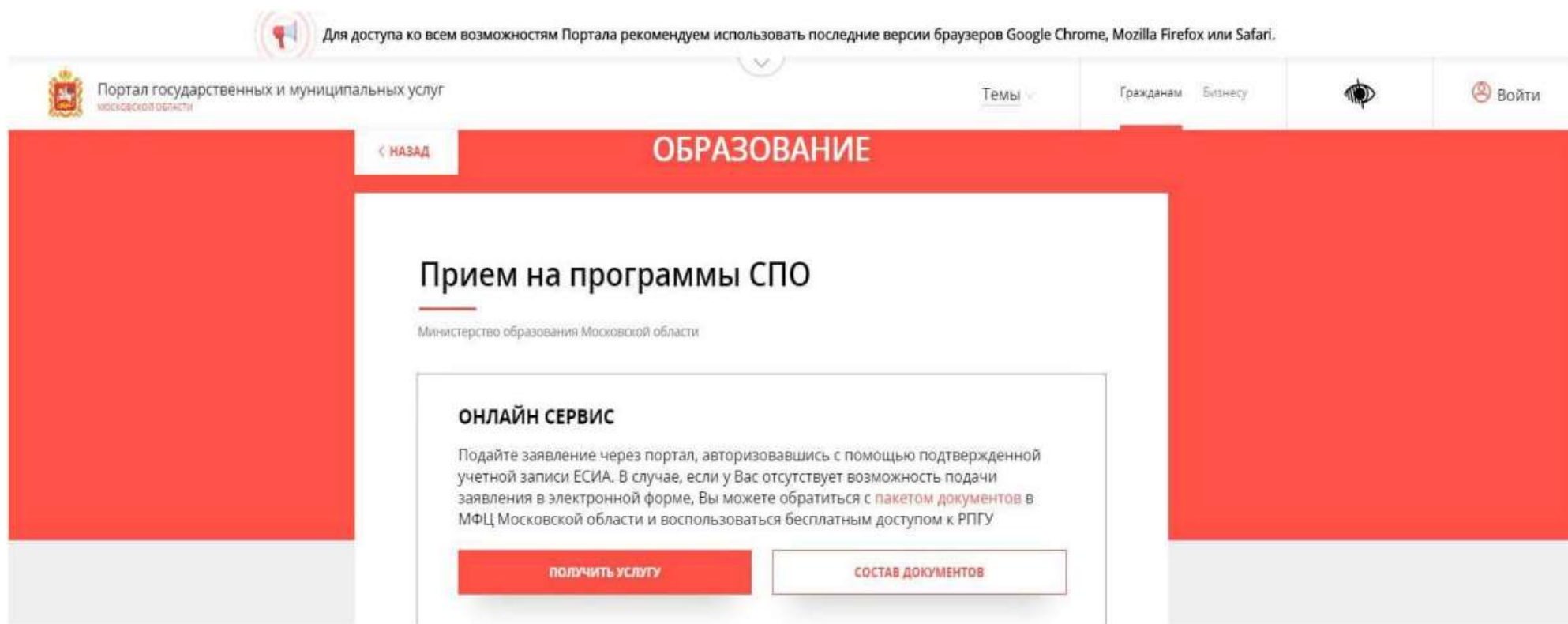


ОБРАЗОВАНИЕ ДЕТЯМ

- Электронный дневник
Министерство образования Московской области
- Информирование о результатах ГИА
Министерство образования Московской области
- Прием на обучение по образовательным программам начального общего, основного общего и среднего общего образования
Министерство образования Московской области [Соплатное](#)
- Кружки и секции
Министерство образования Московской области [Платное](#)
- Предоставление информации о результатах муниципального этапа всероссийской олимпиады школьников
Министерство образования Московской области
- Прием на программы СПО**
Министерство образования Московской области [Бесплатно](#)
- Постановка на учет и зачисление детей в дошкольные образовательные организации
Министерство образования Московской области [Платное](#)
- Компенсация платы, взимаемой с родителей, за присмотр и уход за детьми
Министерство образования Московской области

ШАГ 3

ВЫБИРАЕМ «ПОЛУЧИТЬ УСЛУГУ» ДАЛЕЕ ВЫБРАТЬ «ЗАПОЛНИТЬ ФОРМУ»



ШАГ 4

ПРИ НАЖАТИИ КНОПКИ «ЗАПОЛНИТЬ ФОРМУ» ОСУЩЕСТВЛЯЕТСЯ ОТКРЫТИЕ ОКНА АВТОРИЗАЦИИ НА РПГУ. ДЛЯ ПОДАЧИ ЗАЯВЛЕНИЯ НЕОБХОДИМО НАЖАТЬ КНОПКУ «ВОЙТИ ЧЕРЕЗ ЕСИА» И В ПОЯВИВШЕМСЯ ОКНЕ ВВЕСТИ ДАННЫЕ УЧЕТНОЙ ЗАПИСИ ФЕДЕРАЛЬНОГО ПОРТАЛА ГОСУДАРСТВЕННЫХ УСЛУГ (ПОРТАЛА ГОСУСЛУГ)

The image shows a web interface for authorization. On the left, a red box contains the word "Сообщение" (Message). Below it, text explains that authorization through ESIA is required for submission and provides a link for registration. At the bottom, a grey bar contains two buttons: "Войти" (Login) and "Отменить" (Cancel). A red arrow points to the "Войти" button. On the right, a login form titled "Вход" (Login) has fields for "ЭЛЕКТРОННАЯ ПОЧТА" (Email) and "ПАРОЛЬ" (Password), followed by "войти" (login) and "войти через ЕСИА" (login through ESIA) buttons. Below these are social login icons for VK, Odnoklassniki, Yandex, and Mail.ru, and a "8" icon. At the bottom right, there is a "ВОССТАНОВИТЬ ПАРОЛЬ" (Reset Password) link and a disclaimer about data processing. A red arrow points from the "Войти через ЕСИА" button in the login form to the "Войти" button in the bottom bar.

Сообщение

Для подачи заявления, требуется авторизация через ЕСИА.

Для регистрации в ЕСИА, перейдите на портал гос. услуг [по ссылке](#), после чего вернитесь на эту страницу и авторизуйтесь.

Войти Отменить

Вход

ЭЛЕКТРОННАЯ ПОЧТА

ПАРОЛЬ

войти

войти через ЕСИА

В О Я

8

ВОССТАНОВИТЬ ПАРОЛЬ

Авторизуясь, вы принимаете соглашение на обработку персональных данных.

ШАГ 4

ПРОДОЛЖЕНИЕ

ВАЖНО:

ЗАЯВЛЕНИЕ НА ПРОГРАММЫ СПО МОЖЕТ ПОДАТЬ ТОЛЬКО ЗАРЕГИСТРИРОВАННЫЙ ПОЛЬЗОВАТЕЛЬ ПОРТАЛА ГОСУСЛУГ ([HTTP://WWW.GOSUSLUGI.RU](http://www.gosuslugi.ru)) УЧЕТНАЯ ЗАПИСЬ ПОРТАЛА ГОСУСЛУГИ **ДОЛЖНА ИМЕТЬ СТАТУС «ПОДТВЕРЖДЕННАЯ»**

ВВЕДИТЕ ДАННЫЕ СВОЕЙ
УЧЕТНОЙ ЗАПИСИ
НА ПОРТАЛЕ ГОСУСЛУГ

ДАЛЕЕ ВЫБЕРИТЕ «ВОЙТИ»

The image shows the login interface of the Gosuslugi portal. It features a white card on a light blue background. At the top of the card is the 'gosuslugi' logo. Below it is a pink input field labeled 'Телефон / Email / СНИЛС' with the placeholder text 'Введите логин'. This is followed by another pink input field labeled 'Пароль' with the placeholder text 'Введите пароль'. Below the password field are links for 'Восстановить' and 'Войти'. The 'Войти' button is a prominent blue rectangle. Below the button are links for 'Войти другим способом' and 'Эл. подпись'. At the bottom of the card is a link 'Не удаётся войти?'. At the very bottom of the page is a link 'Зарегистрироваться'. To the right of the main card is a white box with a lightbulb icon and the text 'Куда ещё можно войти с паролем от Госуслуг?'. Three red arrows originate from the text on the left: the first points to the login input field, the second points to the password input field, and the third points to the 'Войти' button.

ПРИМЕЧАНИЕ

ПОСЛЕ ОСУЩЕСТВЛЕНИЯ ВХОДА НА РПГУ ПОД СВОЕЙ УЧЁТНОЙ ЗАПИСЬЮ
МОЖЕТ ПОТРЕБОВАТЬСЯ ПОВТОРНОЕ ПРОХОЖДЕНИЕ ШАГА 3

Для доступа ко всем возможностям Портала рекомендуем использовать последние версии браузеров Google Chrome, Mozilla Firefox или Safari.

госуслуги
МОСКОВСКОЙ ОБЛАСТИ

Темы

Гражданам Бизнесу

Войти

ПОДРОБНАЯ ИНФОРМАЦИЯ


Выберите необходимые параметры

1	Цель вашего обращения	Прием на обучение в образовательные организации Московской области, реализующие программы среднего профессионального образования
2	Подходящий случай	Прием на обучение в образовательные организации Московской области, реализующие программы среднего профессионального образования
3	Категория заявителя	Физические лица
4	Кто подает заявления	Заявитель
5	Способ обращения	РПГУ

→ ЗАПОЛНИТЬ ФОРМУ ВОССТАНОВИТЬ ЧЕРНОВИК

ШАГ 5

В ОТОБРАЗИВШЕЙСЯ ФОРМЕ СОГЛАСИЯ НЕОБХОДИМО ОЗНАКОМИТЬСЯ СО ВСЕМИ ПУНКТАМИ, ПОДТВЕРДИТЬ СВОЁ СОГЛАСИЕ И ФАКТ ОЗНАКОМЛЕНИЯ С ОПИСАННЫМИ СВЕДЕНИЯМИ И НАЖАТЬ КНОПКУ «ДАЛЕЕ»

 Для доступа ко всем возможностям Портала рекомендуем использовать последние версии браузеров Google Chrome, Mozilla

1. СОГЛАСИЕ

2. ЗАЯВИТЕЛЬ

3. ЗАЯВЛЕНИЕ

4. ДОКУМЕНТЫ

5. ПРЕДПРОСМОТР

ТРЕБУЕТСЯ ВАШЕ СОГЛАСИЕ ПО СЛЕДУЮЩИМ ПУНКТАМ:

- Я подтверждаю, что вся представленная информация является достоверной и точной;
- Я несу ответственность в соответствии с действующим законодательством Российской Федерации за предоставление заведомо ложных или неполных сведений;
- Я выражаю свое согласие на необходимое использование и обработку своих персональных данных, в том числе в информационных системах;
- Со сроками оказания государственной услуги ознакомлен;

☒ Я подтверждаю свое согласие со всеми вышеперечисленными пунктами

Не смогли подать заявку?
Сообщите нам об этом:
Телефон +7 (498) 602-30-01, адрес электронной почты pgu.support@mosreg.ru

< Назад

Далее >

ШАГ 6

ЗАПОЛНИТЬ СВЕДЕНИЯ О КАНДИДАТЕ НА ОБУЧЕНИЕ НАЖАТЬ КНОПКУ «ДАЛЕЕ»

Прием в образовательные организации, реализующие программы среднего профессионального образования

ЗАПОЛНЕНО НА 22%



1. СОГЛАСИЕ

2. ЗАЯВИТЕЛЬ

3. ЗАЯВЛЕНИЕ

4. ДОКУМЕНТЫ

5. ПРЕДПРОСМОТР

ДАННЫЕ ЗАЯВИТЕЛЯ

НЕ ЗАПОЛНЕНО

ТИП ЗАЯВИТЕЛЯ *

Физическое лицо

ФАМИЛИЯ *

Ростов

ИМЯ *

Александр

ОТЧЕСТВО

Игоревич

ПОЛ *

Выберите

ДАТА РОЖДЕНИЯ *

11.11.2011

ШАГ 7

ДОБАВИТЬ ИНФОРМАЦИЮ О ДОКУМЕНТЕ, УДОСТОВЕРЯЮЩЕМ ЛИЧНОСТЬ ЗАЯВИТЕЛЯ, НАЖАТЬ КНОПКУ «ДАЛЕЕ»

МЕСТО РОЖДЕНИЯ

СНИЛС *

ГРАЖДАНСТВО *

ДОКУМЕНТ, УДОСТОВЕРЯЮЩИЙ ЛИЧНОСТЬ заполнено

ДОКУМЕНТ *

СЕРИЯ *

НОМЕР *

ДАТА ВЫДАЧИ *

КЕМ ВЫДАН *

ДОКУМЕНТ *

СЕРИЯ *

НОМЕР *

ДАТА ВЫДАЧИ *

КЕМ ВЫДАН *

КОНТАКТНАЯ ИНФОРМАЦИЯ НЕ ЗАПОЛНЕНО

ПРИМЕЧАНИЕ!

ОСНОВНЫЕ ДАННЫЕ ПОДГРУЖАЮТСЯ АВТОМАТИЧЕСКИ ИЗ ВАШЕЙ УЧЕТНОЙ ЗАПИСИ ЕСИА. ВАМ НУЖНО ТОЛЬКО ПРОВЕРИТЬ УКАЗАННЫЕ ДАННЫЕ И ЗАПОЛНИТЬ ПУСТЫЕ ПОЛЯ

[< Назад](#)  [Далее >](#)

ШАГ 8

ЗАПОЛНИТЬ АДРЕС РЕГИСТРАЦИИ, НАЖАТЬ КНОПКУ «ДАЛЕЕ».
ПОСЛЕ ЗАПОЛНЕНИЯ ПОЛЕЙ НАЖАТЬ «СОХРАНИТЬ»

КОНТАКТНАЯ ИНФОРМАЦИЯ

НЕ ЗАПОЛНЕНО

АДРЕС РЕГИСТРАЦИИ *

Нажмите, чтобы ввести данные...

ФАКТИЧЕСКИЙ АДРЕС СОВПАДАЕТ С АДРЕСОМ РЕГИСТРАЦИИ *

Выберите

ТЕЛЕФОН ДЛЯ СВЯЗИ *

+7(111)0055555

АДРЕС ЭЛЕКТРОННОЙ ПОЧТЫ *

rostov@systematic.ru

☒ Согласен на рассылку уведомлений о ходе оказания услуги

< Назад

Далее >

АДРЕС

СТРАНА *

Российская Федерация

СУБЪЕКТ ФЕДЕРАЦИИ *

Московская обл.

РАЙОН СУБЪЕКТА ФЕДЕРАЦИИ *

УЛИЦА

Ничего не выбрано

НАСЕЛЕННЫЙ ПУНКТ

Ничего не выбрано

НОМЕР ДОМА

4

ИНДЕКС

XXXXX

СТРОЕНИЕ

УЛИЦА

Ничего не выбрано

КОРПУС ДОМА


НОМЕР КВАРТИРЫ

227

АДРЕС ПРИ ОТСУТСТВИИ В КЛАДР

Сохранить

Отмена



ШАГ 9

ПОСЛЕ КНОПКИ «СОХРАНИТЬ» АВТОМАТИЧЕСКИ В ПОЛЕ «АДРЕС РЕГИСТРАЦИИ» ОТОБРАЗИТСЯ ДАННЫЕ. НАЖАТЬ КНОПКУ «ДАЛЕЕ»

КОНТАКТНАЯ ИНФОРМАЦИЯ заполнено

АДРЕС РЕГИСТРАЦИИ *
Российская Федерация Московская обл.
Истринский р-н 4 227

ФАКТИЧЕСКИЙ АДРЕС СОВПАДАЕТ С АДРЕСОМ РЕГИСТРАЦИИ *
Да

ТЕЛЕФОН ДЛЯ СВЯЗИ *
+7(111)0055555

АДРЕС ЭЛЕКТРОННОЙ ПОЧТЫ *
rostov@systematic.ru

☒ Согласен на рассылку уведомлений о ходе оказания услуги

[< Назад](#) [Далее >](#)

Two red arrows point to the 'АДРЕС РЕГИСТРАЦИИ' field and the 'Далее >' button.

ШАГ 10

НА СЛЕДУЮЩЕМ ШАГЕ НЕОБХОДИМО ВЫБРАТЬ
НАИМЕНОВАНИЕ ОБРАЗОВАТЕЛЬНОЙ ОРГАНИЗАЦИИ,
СПЕЦИАЛЬНОСТЬ, ТИП ФИНАНСИРОВАНИЯ
(БЮДЖЕТ/ВНЕБЮДЖЕТ)

Прием в образовательные организации, реализующие программы среднего профессионального образования

ЗАПОЛНЕНО НА 56%

1. СОГЛАСИЕ

2. ЗАЯВИТЕЛЬ

3. ЗАЯВЛЕНИЕ

4. ДОКУМЕНТЫ

5. ПРЕДПРОСМОТР

ВЫБОР ОБРАЗОВАТЕЛЬНОЙ ОРГАНИЗАЦИИ И СПЕЦИАЛЬНОСТИ

ОБРАЗОВАТЕЛЬНАЯ ОРГАНИЗАЦИЯ *

СПЕЦИАЛЬНОСТЬ *

УРОВЕНЬ БАЗОВОГО ОБРАЗОВАНИЯ *

ФОРМА ОБУЧЕНИЯ *

ТИП ФИНАНСИРОВАНИЯ *

Государственное автономное профессиональное образовательное учреждение Московской области «Профессиональный колледж «Московия»

43.02.15 Поварское и кондитерское дело

Основное общее образование (9 классов)

Очная

Бюджет

ШАГ 11 ЗАПОЛНИТЬ СВЕДЕНИЯ О ПОЛУЧЕННОМ ОБРАЗОВАНИИ НАЖАТЬ КНОПКУ «ДАЛЕЕ»

ИНФОРМАЦИЯ О ПОЛУЧЕННОМ ОБРАЗОВАНИИ

ЗАПОЛНЕНО

ОРГАНИЗАЦИЯ, В КОТОРОЙ ПОЛУЧЕНО ОБРАЗОВАНИЕ *

Школа № 10

ДАТА ОКОНЧАНИЯ *

28.05.2020

ПОЛУЧАЮ ПРОФЕССИОНАЛЬНОЕ ОБРАЗОВАНИЕ ВПЕРВЫЕ *

Да

ДОКУМЕНТ ОБ ОБРАЗОВАНИИ

ЗАПОЛНЕНО

ТИП ДОКУМЕНТА ОБ ОБРАЗОВАНИИ *

Аттестат об основном общем образовании

СЕРИЯ *

4605

НОМЕР *

12345

ДОПОЛНИТЕЛЬНАЯ ИНФОРМАЦИЯ

ЗАПОЛНЕНО

ЯВЛЯЕТЕСЬ ЛИ ВЫ ЛИЦОМ С ОГРАНИЧЕННЫМИ ВОЗМОЖНОСТЯМИ ЗДОРОВЬЯ ИЛИ ИНВАЛИДОМ? *

Да

☒ Нет

НАЛИЧИЕ ДОГОВОРА О ЦЕЛЕВОМ ОБУЧЕНИИ *

Да

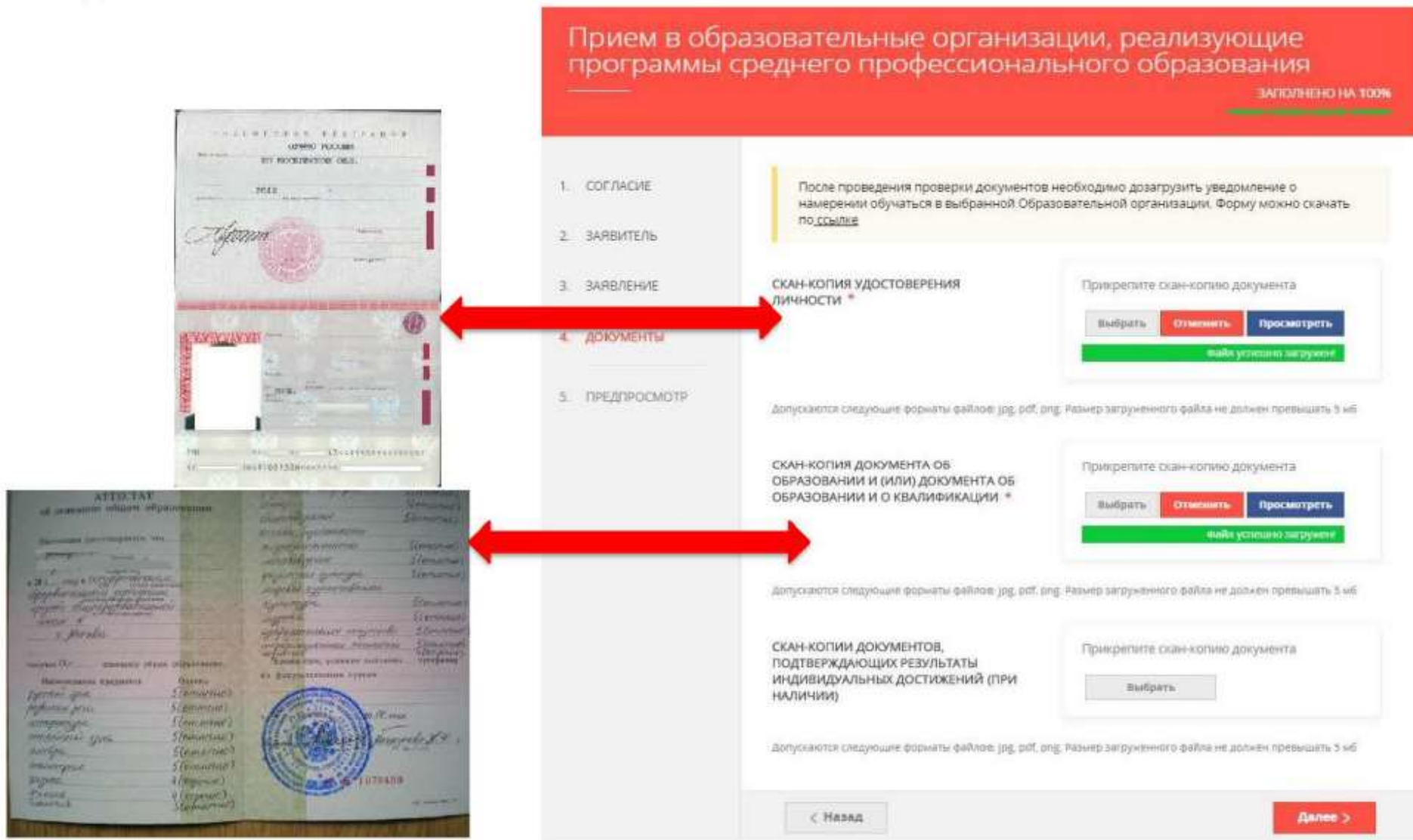
☒ Нет

< Назад

Далее >



ШАГ 12 НА СЛЕДУЮЩЕМ ШАГЕ НЕОБХОДИМО ПРИКРЕПИТЬ СКАН-КОПИИ ДОКУМЕНТОВ. НАЖАТЬ КНОПКУ «ДАЛЕЕ»



ШАГ 13 ПРЕДПРОСМОТР ЗАПОЛНЕННОГО ЗАЯВЛЕНИЯ. НЕОБХОДИМО ВНИМАТЕЛЬНО ПРОВЕРИТЬ КОРРЕКТНОСТЬ УКАЗАННЫХ ДАННЫХ. ЕСЛИ ВСЕ УКАЗАНО ВЕРНО – НАЖАТЬ КНОПКУ «ОТПРАВИТЬ»

ПРИМЕЧАНИЕ: ДЛЯ ВНЕСЕНИЯ ПРАВОК НУЖНО ВЕРНУТЬСЯ К ПРЕДЫДУЩИМ
ШАГАМ ПУТЕМ НАЖАТИЯ КНОПКИ «НАЗАД»

1. СОЗДАНИЕ
2. ЗАПОЛНЕНИЕ
3. ПРОВЕРКА
4. ДОПУЩЕНИЕ
5. ПРЕДПРОСМОТР

ДАННЫЕ ЗАЯВИТЕЛЯ

ТИП ЗАЯВИТЕЛЯ	Физическое лицо
ФАМИЛИЯ	Роман
ИМЯ	Александр
ОТЧЕСТИО	Игоревич
ИНН	7703003895
ДАТА РОЖДЕНИЯ	11.11.2001
МЕСТО РОЖДЕНИЯ	Одесская область, Украина
ОТЯС	800-200-777-77
ГРУЖДСТВО	Гражданин Украины

ДОКУМЕНТЫ, УДОСТОВЕРЯЮЩИЕ ЛИЧНОСТЬ

ДОКУМЕНТ	Паспорт гражданина РФ
СЕРИЯ	11 24
НОМЕР	111-08
ДАТА ВЫДАЧИ	28.05.2020
КЕМ ВЫДАН	9801

КОНТАКТНАЯ ИНФОРМАЦИЯ

АДРЕС РЕГИСТРАЦИИ	Адрес: улица Садовая, дом 10, квартира 10 Исторический район, г. Москва
ФАКТИЧЕСКИЙ АДРЕС СООБПАДАЕТ С АДРЕСОМ РЕГИСТРАЦИИ	Да
ТЕЛЕФОН ДЛЯ ССЫЛКИ	7701110000000
АДРЕС ЭЛЕКТРОННОЙ ПОЧТЫ	roman@yandex.ru
СОГЛАСЕН НА РАССЫЛКУ УВЕДОМЛЕНИЙ О ХОДЕ ОКАЗАНИЯ УСЛУГИ	Да
ИННЕР-РЕФЕРЕНЦИАЛЬНЫЙ КОММЕНТАРИЙ К СПЕЦИАЛЬНОСТИ	

ВЫБОР ОБРАЗОВАТЕЛЬНОЙ ОРГАНИЗАЦИИ И СПЕЦИАЛЬНОСТИ

ОБРАЗОВАТЕЛЬНАЯ ОРГАНИЗАЦИЯ: Государственное автономное профессиональное образовательное учреждение Московской области «Профессиональный колледж «Москва»

СПЕЦИАЛЬНОСТЬ: 43.02.15 Поварское и кондитерское дело

УРОВЕНЬ БАЗОВОГО ОБРАЗОВАНИЯ: Основное общее образование (9 классов)

ФОРМА ОБУЧЕНИЯ: Очная

ТИП ФИНАНСИРОВАНИЯ: Бюджет

ИНФОРМАЦИЯ О ПОЛУЧЕННОМ ОБРАЗОВАНИИ

ОРГАНИЗАЦИЯ, В КОТОРОЙ ПОЛУЧЕНО ОБРАЗОВАНИЕ: Школа №10

ДАТА ОКОНЧАНИЯ: 28.05.2020

ПОЛУЧАЮ ПРОФЕССИОНАЛЬНОЕ ОБРАЗОВАНИЕ ВПЕРВЫЕ: Да

ДОКУМЕНТ ОБ ОБРАЗОВАНИИ

ТИП ДОКУМЕНТА ОБ ОБРАЗОВАНИИ: Аттестат об основном общем образовании

СЕРИЯ: 4005

НОМЕР: 12345

СКАН КОПИЯ УДОСТОВЕРЕНИЯ ЛИЧНОСТИ:

СКАН КОПИЯ УДОСТОВЕРЕНИЯ ЛИЧНОСТИ: Скан-копия Паспорт-образец 2.jpg

СКАН-КОПИЯ ДОКУМЕНТА ОБ ОБРАЗОВАНИИ И (ИЛИ) ДОКУМЕНТА ОБ ОБРАЗОВАНИИ И О КВАЛИФИКАЦИИ:

СКАН-КОПИЯ ДОКУМЕНТА ОБ ОБРАЗОВАНИИ И (ИЛИ) ДОКУМЕНТА ОБ ОБРАЗОВАНИИ И О КВАЛИФИКАЦИИ: Скан-копия документа об образовании и (или) документа об образовании и о квалификации

СКАН-КОПИИ ДОКУМЕНТОВ, ПОДТВЕРЖДАЮЩИХ РЕЗУЛЬТАТЫ ИНДИВИДУАЛЬНЫХ ДОСТИЖЕНИЙ (ПРИ НАЛИЧИИ): Скан-копия документов, подтверждающих результаты индивидуальных достижений (при наличии)

ДАТА ЗАПОЛНЕНИЯ: 23.06.2020

[← Назад](#) [Отправить →](#)



ШАГ 14 ПОСЛЕ НАЖАТИЯ НА КНОПКУ «ОТПРАВИТЬ» ОТОБРАЗИТСЯ СООБЩЕНИЕ, ПОДТВЕРЖДАЮЩЕЕ ФАКТ ОТПРАВЛЕНИЯ ЗАЯВЛЕНИЯ

Сообщение

Ваше заявление подано успешно!

Заявлению присвоен номер:

P001-5980206737-26809948

Подробная информация о статусе рассмотрения заявления доступна в Личном кабинете в разделе «Заявления».

Ок

ПРИ ВОЗНИКНОВЕНИИ ТЕХНИЧЕСКИХ
ВОПРОСОВ ПРИ ПОДАЧЕ ЭЛЕКТРОННОГО
ЗАЯВЛЕНИЯ ВЫ МОЖЕТЕ ОБРАТИТЬСЯ В
ТЕХНИЧЕСКУЮ ПОДДЕРЖКУ РПГУ
ПО АДРЕСУ ЭЛЕКТРОННОЙ ПОЧТЫ:
PGU.SUPPORT@MOSREG.RU
ИЛИ ПО ТЕЛЕФОНУ: 8 (800) 550-50-30